

2. 操作説明

2-3. 受給資格認定の申請をする

個人番号カードを使用して自己情報を提出する場合の手順は以下のとおりです。

5. 認定申請登録 (収入状況取得) 画面(1/9)

認定申請登録 (収入状況取得)



生徒情報入力 学校情報入力 保護者等情報入力 保護者等情報 収入状況取得 入力内容確認 申請完了

申請情報

1 2022年01月24日

申請日

⑥ 留意点等⑥

① 受給資格認定申請を行う日を入力してください。
ただし、入学前に申請を行う場合、在学期間日(入学日)を入力してください。

収入状況取得

個人番号カードを使用して自己情報を提出する保護者等について、1人ずつ情報を取得します。

保護者等情報 (1人目)		保護者等情報 (2人目)	
姓<漢字>	文科	姓<漢字>	文科
名<漢字>	太郎	名<漢字>	花子
課税所得額 (課税標準額)		課税所得額 (課税標準額)	
市町村民税調整除額		市町村民税調整除額	
所得割額<道府県民税>		所得割額<道府県民税>	
所得割額<市町村民税>		所得割額<市町村民税>	
市町村民税均等割額		市町村民税均等割額	
配偶者控除等		配偶者控除等	
本人該当区分 (控除対象障害者)		本人該当区分 (控除対象障害者)	
本人該当区分 (控除対象寡婦・ひとり親)		本人該当区分 (控除対象寡婦・ひとり親)	
生活扶助有無		生活扶助有無	

2 個人番号カード事前チェック

マイナポータルから自己情報を取得する

個人番号カード事前チェック

マイナポータルから自己情報を取得する

① パスワードを連続で間違えるとロックされるのでご注意ください。
※ロック解除には市区町村の窓口で手続が必要となります。

② 情報が取得できない場合

③ 操作中に前の画面に戻る場合

① パスワードを連続で間違えるとロックされるのでご注意ください。
※ロック解除には市区町村の窓口で手続が必要となります。

② 情報が取得できない場合

③ 操作中に前の画面に戻る場合

< 認定申請登録 (保護者等情報) に戻る

入力内容確認 (一時保存)

手順

- 1 申請日をカレンダーから選択します。ただし、7月分の申請を6月以前に行う場合は、「7/1」を設定してください。
- 2 個人番号カードをスマートフォン又はICカードリーダーにかざし、「個人番号カード事前チェック」ボタンをクリックします。

14ページへ

補足

- ・端末 (パソコン、スマートフォン等) にマイナポータルアプリをインストールする必要があります。

※利用するための推奨環境

- ・Microsoft Windows 10,11
- ・Android 6.0以上
- ・iOS 14.0以上 等

- ・下記のサイトよりマイナポータルアプリをダウンロードし、ご使用中の端末にインストールしてください。

【PCの場合】

<https://img.myna.go.jp/manual/02/0006.html>



マイナポータルAP

提供元: デジタル庁

【スマートフォンの場合】

- ・Android

<https://img.myna.go.jp/manual/02/0026.html>

- ・iPhone

<https://img.myna.go.jp/manual/02/0027.html>



マイナポータル

デジタル庁 ツール

詳しい使い方はここに載っています

2. 操作説明

2-3. 受給資格認定の申請をする

個人番号カードを使用して自己情報を提出する場合の手順は以下のとおりです。

5. 認定申請登録 (収入状況取得) 画面(2/9) ※マイナポータル画面



手順

- 1 【スマートフォンの場合】
スマートフォンを直接、個人番号カードの上にかざします。(左側上図参照)

【PCの場合】

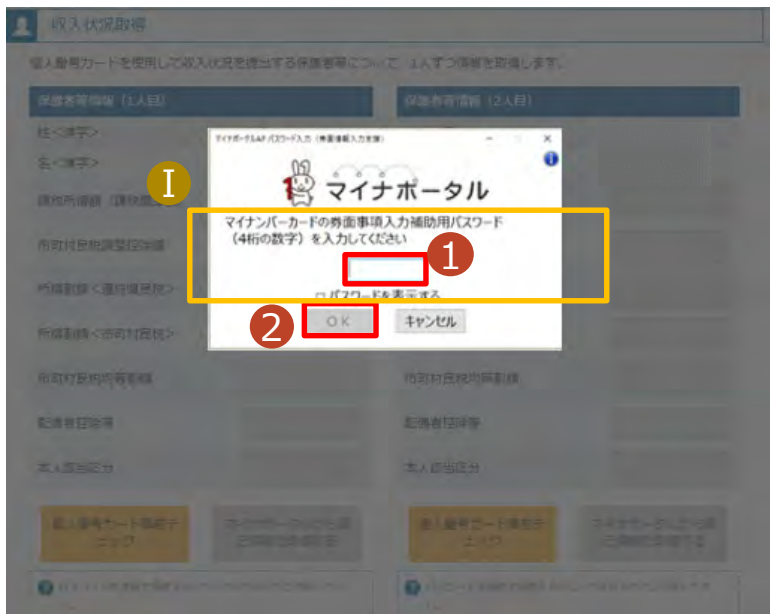
ICカードリーダライタをパソコンに接続し、個人番号カードをかざして、「次へ」ボタンをクリックします。(左側下図参照)

補足

うまく読み取れない場合は…

- 一度スマートフォンを離し、再度近づけてください。
- ICカードリーダライタの接続を確認してください。

5. 認定申請登録 (収入状況取得) 画面(3/9) ※マイナポータル画面



手順

- 1 個人番号カードの券面事項入力補助用パスワードを入力します。
- 2 「OK」ボタンをクリックします。

15ページへ

補足

- I 券面事項入力補助用パスワードは、個人番号カードを市区町村窓口で受け取った際に設定した、4桁の数字です。
正しいパスワードを入力してもエラーが出る場合、入力した保護者等の生年月日に誤りがある可能性があります。「キャンセル」をクリックし、前画面に戻って生年月日を確認してください。

2. 操作説明

2-3. 受給資格認定の申請をする

個人番号カードを使用して自己情報を提出する場合の手順は以下のとおりです。

5. 認定申請登録 (収入状況取得) 画面(4/9)

収入状況取得

個人番号カードを使用して自己情報を提出する保護者等について、1人ずつ情報を取得します。

保護者等情報 (1人目)		保護者等情報 (2人目)	
姓<漢字>	支援	姓<漢字>	支援
名<漢字>	一郎	名<漢字>	花子
課税所得額 (課税標準額)		課税所得額 (課税標準額)	
市町村民税調整控除額		市町村民税調整控除額	
所得割額<道府県民税>		所得割額<道府県民税>	
所得割額<市町村民税>		所得割額<市町村民税>	
市町村民税均等割額		市町村民税均等割額	
配偶者控除等		配偶者控除等	
本人該当区分 (控除対象障害者)		本人該当区分 (控除対象障害者)	
本人該当区分 (控除対象寡婦・ひとり親)		本人該当区分 (控除対象寡婦・ひとり親)	
生活扶助有無		生活扶助有無	

1

個人番号カード事前チェック **マイナポータルから自己情報を取得する** 個人番号カード事前チェック マイナポータルから自己情報を取得する

手順

- 1 「マイナポータルから自己情報を取得する」ボタンをクリックします。

補足

以下の操作を行った場合、システムエラーが発生することがあります。正しい手順を確認してください。

- ・保護者2名分のカードを逆に登録
- ・異なる順番で操作を実施

【正しい手順】

- ①保護者1の事前チェックを実施
- ②保護者1の税額を取得
- ③保護者2の事前チェックを実施
- ...

【誤った手順】

- ①保護者1の事前チェックを実施
- ②保護者2の事前チェックを実施
- ③保護者1の税額を取得
- ...

5. 認定申請登録 (収入状況取得) 画面(5/9) ※マイナポータルの画面

マイナポータル

STEP1: 本人同意と本人確認

都道府県又は文部科学省が高等学校等就学支援金の支給可否の判定及び支給額の算出を行うためにマイナポータルを通じて、以下の情報を取得します。

- ・地方税情報
- ・生活保護関係情報

マイナポータルの利用規約に同意いただき、上記情報を都道府県又は文部科学省に提供することに同意いただくことで、マイナポータルを利用した本人確認のお手続きに進みます。

☐ 情報の提供に同意する

1

※ブラウザの戻るボタンは利用できません

手順

- 1 内容を確認し、「次へ」ボタンをクリックします。その後、再度個人番号カードを読み取ります。

16ページへ

補足

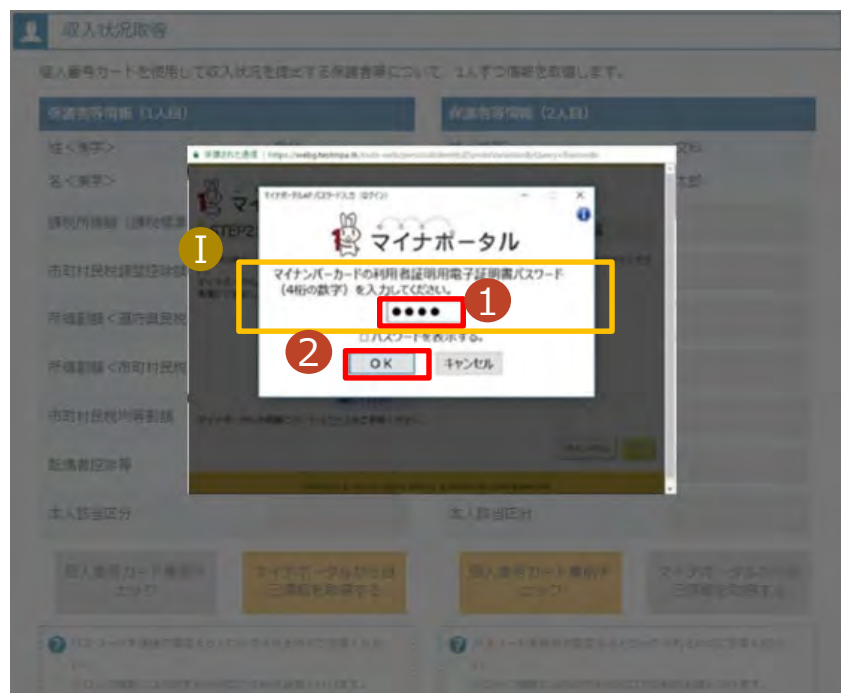
- ・個人番号カードの読み取りについては、14ページを参照してください。

2. 操作説明

2-3. 受給資格認定の申請をする

個人番号カードを使用して自己情報を提出する場合の手順は以下のとおりです。

5. 認定申請登録 (収入状況取得) 画面(6/9) ※マイナポータル画面



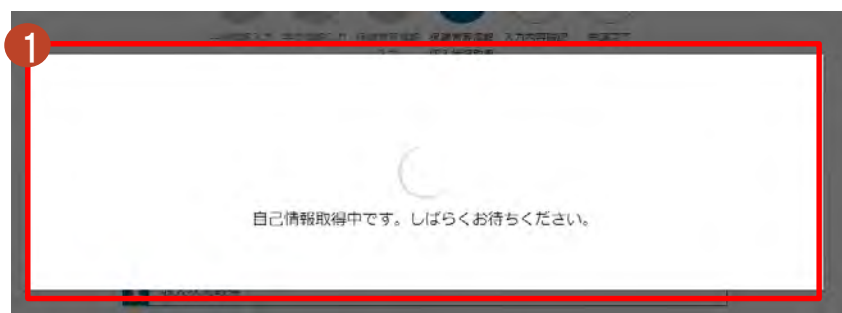
手順

- ① 個人番号カードの利用者証明用電子証明書パスワードを入力します。
- ② 「OK」ボタンをクリックします。

補足

- I 利用者証明用電子証明書パスワードは、個人番号カードを市区町村窓口で受け取った際に設定した、4桁の数字であり、14ページで入力したものと同じです。

5. 認定申請登録 (収入状況取得) 画面(7/9) ※マイナポータル画面



手順

- ① 自己情報取得中の画面が表示されるので、完了するまで待ちます。

補足

- I 情報を取得できるまで、20秒程度かかる場合があります。エラーが表示されていない場合は正常に処理が行われているため、このまましばらくお待ちください。
エラーの場合はメッセージが表示されます（画像は例）。

❗ マイナポータルから、一定時間内に自己情報取得に対する応答がありませんでした。取得要求中のため、しばらく待ってから個人番号カードを使用して自己情報を取得するボタンで、取得結果を確認してください。

❗ マイナポータルから自己情報が取得できませんでした。個人番号カード事前チェックボタンから、再度取得操作を行ってください。

2. 操作説明

2-3. 受給資格認定の申請をする

個人番号カードを使用して自己情報を提出する場合の手順は以下のとおりです。

5. 認定申請登録 (収入状況取得) 画面(8/9)

保護者等情報 (1人目)		保護者等情報 (2人目)	
姓<漢字>	支援	姓<漢字>	支援
名<漢字>	一郎	名<漢字>	花子
課税所得額 (課税標準額)	123,456円	課税所得額 (課税標準額)	
市町村民税調整控除額	100円	市町村民税調整控除額	
所得割額<道府県民税>	20,000円	所得割額<道府県民税>	
所得割額<市町村民税>	10,000円	所得割額<市町村民税>	
婦・ひとり親		婦・ひとり親	
生活扶助有無		生活扶助有無	
個人番号カード事前チェック	マイナポータルから自己情報を取得する	個人番号カード事前チェック	マイナポータルから自己情報を取得する

1

パスワードを連続で間違えるとロックされるのでご注意ください。
※ロック解除には市区町村の窓口で手続が必要となります。

情報が取得できない場合

操作中に前の画面に戻る場合

収入状況届出 (保護者等情報) に戻る

入力内容確認 (一時保存)

手順

- 1 13～16ページと同様の手順で、2人目の保護者等の個人番号カード事前チェックと自己情報の取得を行います。

補足

- I マイナポータルから取得した自己情報 (課税情報等) が転記されます。

5. 認定申請登録 (収入状況取得) 画面(9/9)

保護者等情報 (1人目)		保護者等情報 (2人目)	
姓<漢字>	支援	姓<漢字>	支援
名<漢字>	一郎	名<漢字>	花子
課税所得額 (課税標準額)	123,456円	課税所得額 (課税標準額)	123,456円
市町村民税調整控除額	100円	市町村民税調整控除額	100円
所得割額<道府県民税>	20,000円	所得割額<道府県民税>	20,000円
所得割額<市町村民税>	10,000円	所得割額<市町村民税>	10,000円
婦・ひとり親		婦・ひとり親	
生活扶助有無		生活扶助有無	
個人番号カード事前チェック	マイナポータルから自己情報を取得する	個人番号カード事前チェック	マイナポータルから自己情報を取得する

1

パスワードを連続で間違えるとロックされるのでご注意ください。
※ロック解除には市区町村の窓口で手続が必要となります。

情報が取得できない場合

操作中に前の画面に戻る場合

収入状況届出 (保護者等情報) に戻る

入力内容確認 (一時保存)

手順

- 1 全員分の収入状況取得後、「入力内容確認 (一時保存)」ボタンをクリックします。

19ページへ

補足

- I クリックすると、申請情報が一時保存され、中断後に再開することができます。
再開する場合は、21ページを参照してください。